

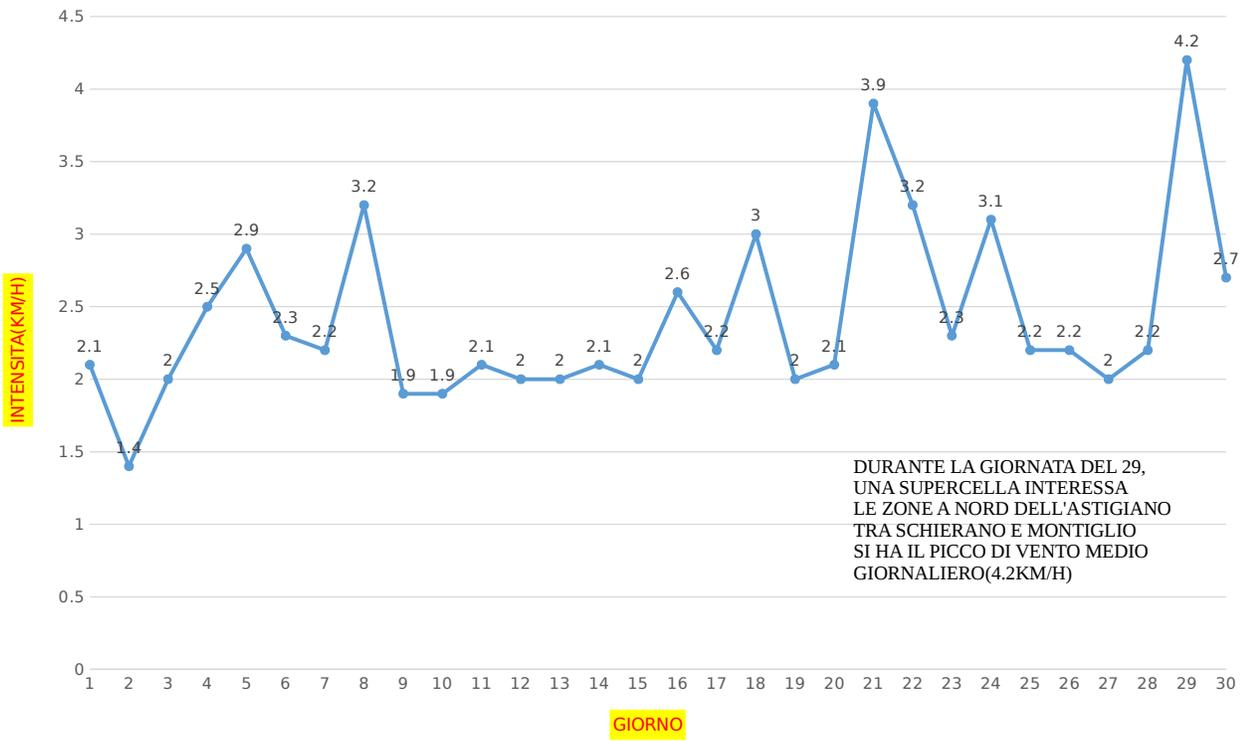
## MINIME GIUGNO



# MASSIME GIUGNO

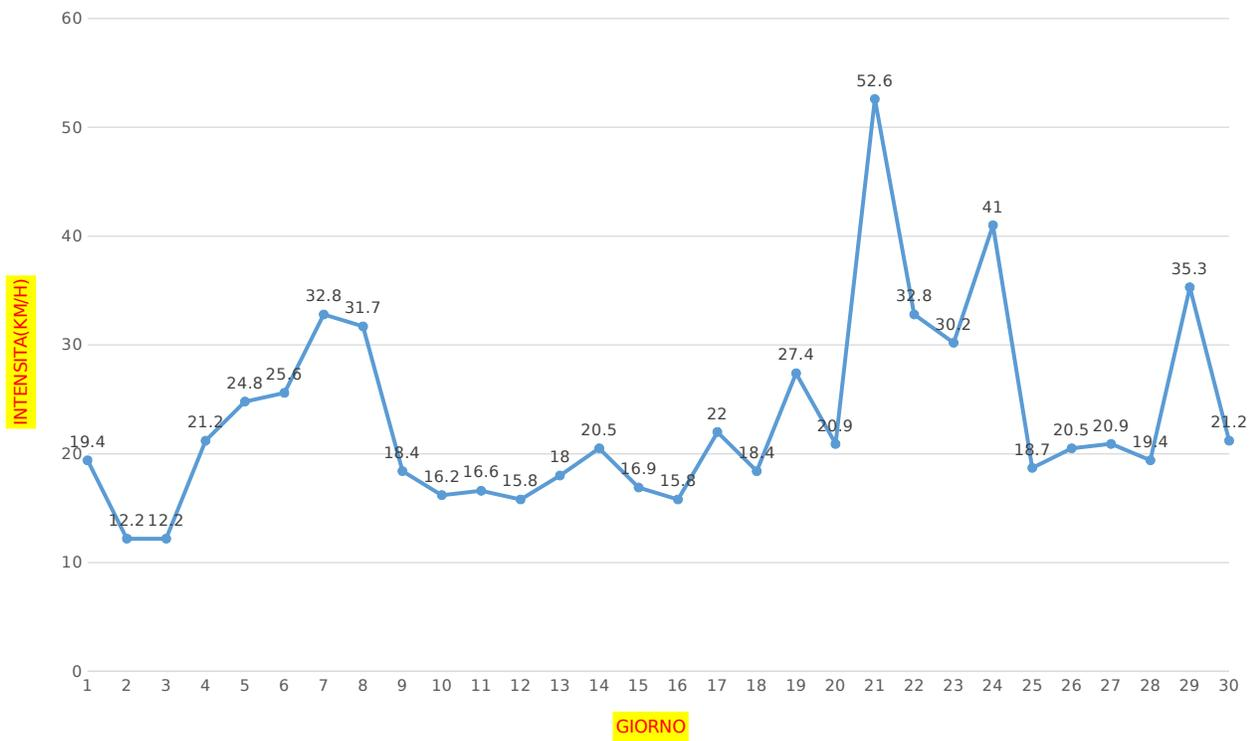


### VENTO MEDIO(KM/H)



DURANTE LA GIORNATA DEL 29,  
UNA SUPERCCELLA INTERESSA  
LE ZONE A NORD DELL'ASTIGIANO  
TRA SCHIERANO E MONTIGLIO  
SI HA IL PICCO DI VENTO MEDIO  
GIORNALIERO(4.2KM/H)

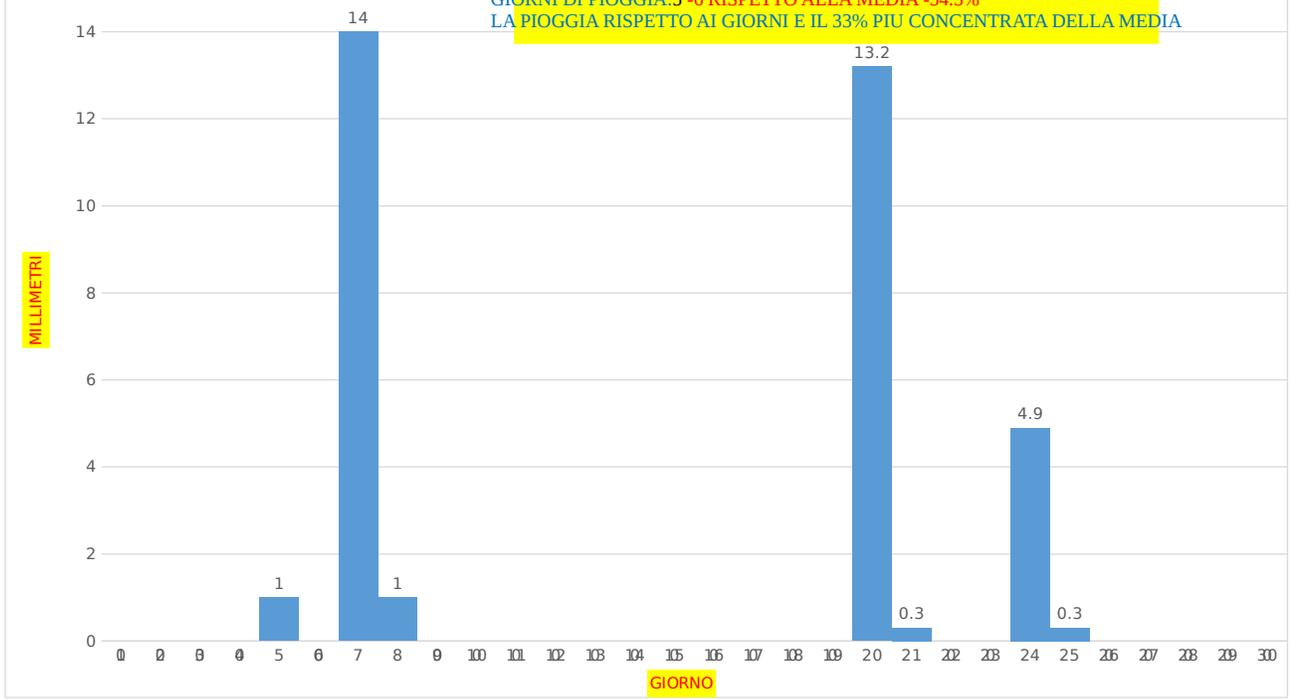
### RAFFICHE MASSIME PER GIORNO



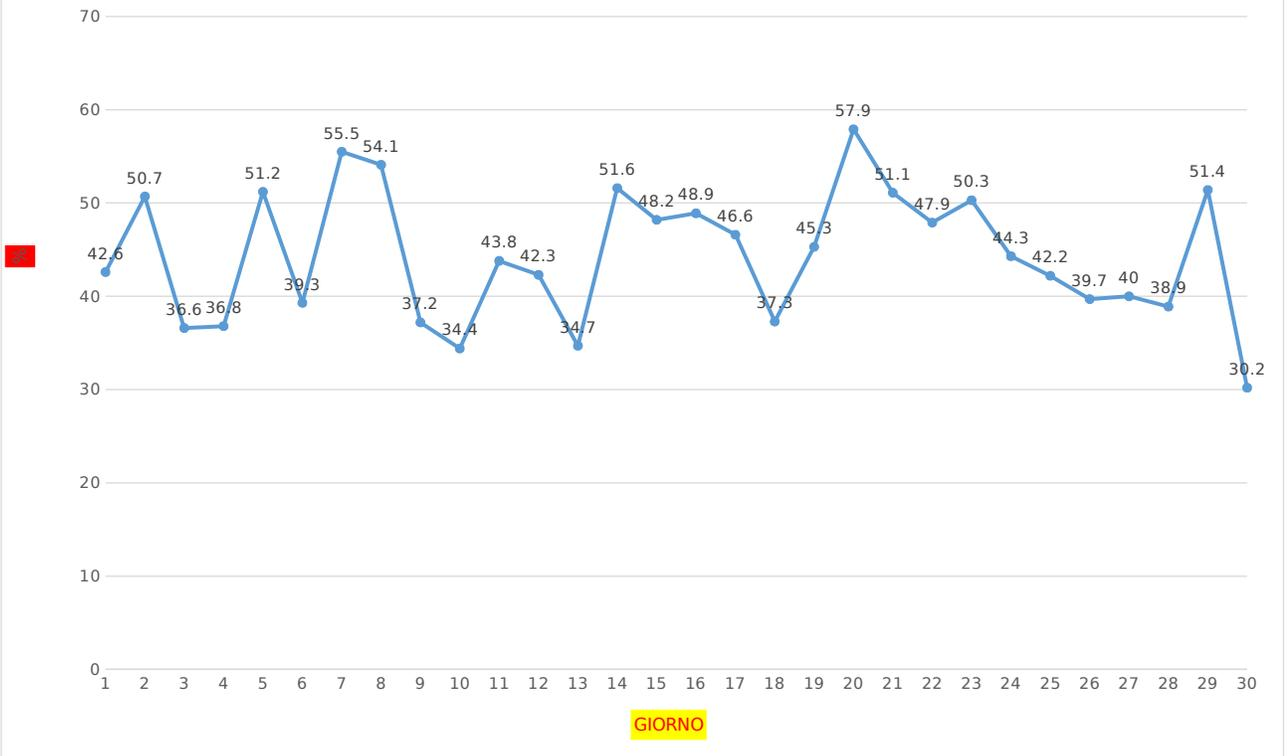
### PIOGGIA GIUGNO

PIOGGIA TOTALE: 34.7MM -19.7MM RISPETTO ALLA MEDIA  
DECIFIT PLUVIOMETRICO:-36.5%

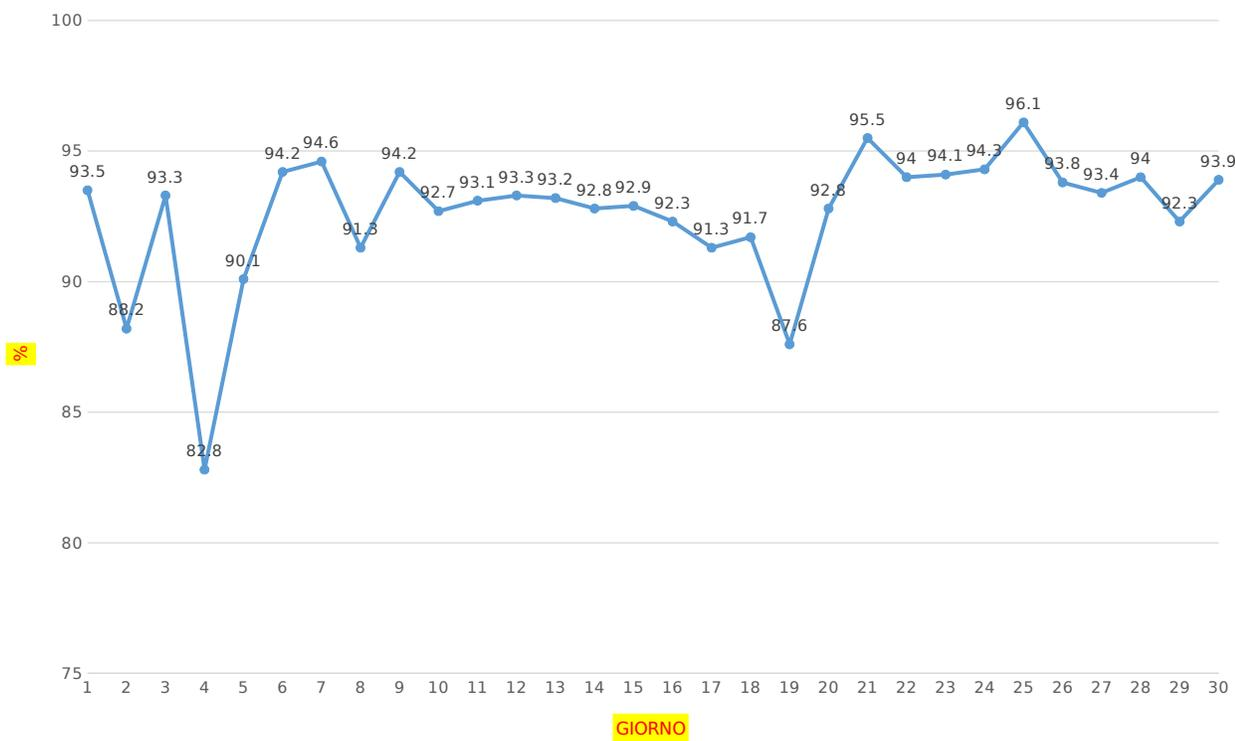
GIORNI DI PIOGGIA: 5 -6 RISPETTO ALLA MEDIA -54.5%  
LA PIOGGIA RISPETTO AI GIORNI E IL 33% PIU CONCENTRATA DELLA MEDIA



# UMIDITA RELATIVA MINIMA



U.R.MAX.



## STAZIONE METEO VILAFRANCA D'ASTI PIAN

DATI GIUGNO 2021

GIORNO	MINIMA©	MASSIMA©	VENTO MEDIO(KM/H)	RAFFICA MAX(KM/H)
1	9.4	25.8	2.1	19.4
2	12.7	23.3	1.4	12.2
3	10.7	28.1	2	12.2
4	15.6	30.2	2.5	21.2
5	13.1	26.8	2.9	24.8
6	13.6	28.6	2.3	25.6
7	16.8	26.1	2.2	32.8
8	16.7	26.4	3.2	31.7
9	12.8	29.3	1.9	18.4
10	14.6	30	1.9	16.2
11	15.1	29.8	2.1	16.6
12	15.2	31.2	2	15.8
13	15.2	33.7	2	18
14	16	30.9	2.1	20.5
15	18.6	29.1	2	16.9
16	17.3	30.9	2.6	15.8
17	20.1	31.2	2.2	22
18	15.4	31.5	3	18.4
19	14.5	30	2	27.4
20	18.3	28.2	2.1	20.9
21	16.7	29.1	3.9	52.6
22	14.6	29.6	3.2	32.8
23	14.3	27.4	2.3	30.2
24	14	28.7	3.1	41
25	11.7	28.9	2.2	18.7
26	14.6	29.9	2.2	20.5
27	15.3	31.1	2	20.9
28	16.2	32.4	2.2	19.4
29	15.9	29.4	4.2	35.3
30	13.7	30.9	2.7	21.2
<b>MEDIE</b>	<b>15.0</b>	<b>29.3</b>	<b>2.4</b>	<b>23.3</b>

IA 172MT

PIOGGIA(MM)	UM MIN(%)	UM MAX(%)
0	42.6	93.5
0	50.7	88.2
0	36.6	93.3
0	36.8	82.8
1	51.2	90.1
0	39.3	94.2
14	55.5	94.6
1	54.1	91.3
0	37.2	94.2
0	34.4	92.7
0	43.8	93.1
0	42.3	93.3
0	34.7	93.2
0	51.6	92.8
0	48.2	92.9
0	48.9	92.3
0	46.6	91.3
0	37.3	91.7
0	45.3	87.6
13.2	57.9	92.8
0.3	51.1	95.5
0	47.9	94
0	50.3	94.1
4.9	44.3	94.3
0.3	42.2	96.1
0	39.7	93.8
0	40	93.4
0	38.9	94
0	51.4	92.3
0	30.2	93.9
34.7 mm pioggia caduti	44.4	92.6

\*manuale g 5,7,8

giorni di pioggia

5

minime<=10

1

minima mese©	massima mese	minima più alta	massima più bassa
9.4	33.7	20.1	23.3
minime <=15			
14			

	MESE
<b>MEDIE REALI</b>	
TEMPERATURA	22.1C ANOMALIA+1.5
VENTO MEDIO	2.4km/h
RAFFICA	6.5km/h
umidità relativa	70.0%

massime  $\geq 30$  minime tropicali

12

1